

说明

- 推荐码来源于销售的工号，销售工号可在 【后台】-【会员-CRM管理】-【销售管理】 页面查看。如需绑定新销售，请参考[销售管理文档](#)
- 新用户注册时输入推荐码后将与销售绑定
- 在注册地址中加上 code 参数时，将自动填充推荐码，示例demo.apayun.local/register?code=987654
- 后台可设置对使用推荐码注册的用户自动发放代金券，[代金券功能说明](#)

注册推荐码使用

- 开启注册推荐码功能

位置：【后台】-【系统】-【基础设置】-【全局设置】-【会员】-【开启注册推荐码】



- 设置注册推荐码赠送代金券（可选）

如设置该步骤后，会员通过推荐码注册成功将自动发送代金券

位置：【后台】-【财务】-【代金券管理】-【代金券赠送设置】-【添加新设置】

赠送场景选择注册推荐码赠送，其他配置可根据实际情况设置

← 代金券赠送设置 添加

* 类型:

折扣

?

* 赠送场景:

注册推荐码赠送

?

* 所属组:

领券组

?

* 面值:

元?

满减金额:

元?

最多使用:

次?

业务数量限制:

台?

* 有效期:

请选择

?

* 使用场景:

☐ 云服务器购买

☐ 云服务器升级

☐ 云服务器续费

☐ 负载均衡购买

☐ 负载均衡升级

☐ 负载均衡续费

☐ 虚拟主机购买

☐ 虚拟主机升级

☐ 虚拟主机续费

☐ 服务器托管购买

☐ 服务器托管升级

☐ 服务器托管续费

☐ 裸金属服务器购买

☐ 裸金属服务器升级

☐ 裸金属服务器续费

☐ 域名购买?

选择可用区预设模板:

请选择

保存为模板


■ 推荐码使用

会员注册填入对应的推荐码（销售工号），注册即可

注意：注册推荐码适用于代金券场景


如果需要使用推广返利功能，请参考[推广功能](#)

手机号码 *


 手机号码可用于登录、激活账号、密码找回

短信验证码 *


发送短信验证

 验证码格式正确

设置密码 *

 密码格式填写正确

确认密码 *

 填写正确

QQ *



推荐码

123333



☒ 我已阅读并同意 [《天翼云网站服务协议》](#)

注册账号